

广州市义务教育学校招生报名系统

民办初中报名操作办法

一、报名系统概况

登录网址：<http://zs.gzeducms.cn>

用谷歌浏览器（推荐使用）登录广州市义务教育学校招生报名系统，并点击右侧“民办初中报名”按钮，如图 1



图 1

二、登录报名系统及填报信息

（一）进入【民办初中报名】后弹出【报名须知】，认真阅读并勾选“我已认真阅读《招生指引》”，并按“点击进入报名系统”开始报名。如图 2

广州市民办初中报名注意事项

- 1.请按规定时间在报名系统上分别进行信息采集、填报志愿、网上确认三个环节的操作。
- 2.请按规定开展网上操作，建议错开各环节的高峰期。
- 3.在网上信息采集之前，适龄儿童本人或其父母或其他法定监护人应关注持有证件（包括在广州办理的广东省居住证、港澳居民居住证、台湾居民居住证、外国人签证证件等）的有效期，确保在信息采集期间证件有效。
- 4.在网上信息采集时，有意向报读民办学校的所有适龄儿童的父母或其他法定监护人均应在规定时间内，本着诚信原则，登陆系统按要求准确填写学生相关信息，避免因填报信息有误，导致影响学生报读民办学校；同时，适龄儿童只用一个证件号码进行信息采集；首次登录不需要密码，提交后登录密码将发送到监护人手机，身份证件包含的字母一律为大写。
- 5.在网上填报志愿时，适龄儿童可依其户籍、学籍或有效证件地址，选定其中一个区进行填报志愿，可填报1至2个平行志愿。
- 6.在网上确认时，适龄儿童的父母或其他法定监护人应在规定时间登陆系统，只能选择其中一所拟录取的民办学校进行确认操作；未在规定时间内确认的，视为放弃录取资格。
- 7.在现场注册时，适龄儿童的父母或其他法定监护人应在规定时间到确认录取的民办学校进行注册。逾期未注册的学生，视为放弃录取资格。
- 8.有意向参加民办学校补录的，应在规定时间内按照各区指引进行申请。
- 9.为了确保顺利完成网上报名，推荐使用**Chrome(谷歌)浏览器**。如在填报信息过程中出现显示不全或无法显示等情况，建议改用**Chrome(谷歌)浏览器**进行填报，或使用手机微信扫描首页二维码进行填报。

请认真阅读《报名注意事项》
我已认真阅读《报名注意事项》 ☒ （勾选进入下一步）

点击进入报名系统

图 2

（二）进入民办初中报名系统首页。首页分为已报名和未报名两大部分。
【未报名登记】：点击图 3 的蓝色箭头“未报名？点击报名”进行报名登记。

广州市民办学校初中一年级报名系统

1.首次登录不需要密码，提交后登录密码将发送到监护人手机。
2.网上操作先后不影响结果，建议错开报名高峰期。
3.证件号包含的字母一律为大写。
4.为了确保顺利完成网上报名，推荐使用**Chrome浏览器**。
5.招生政策详情指引。
6.招生报名系统操作指引。
7.技术咨询热线：83595359（只解答报名系统使用上的技术问题）。
技术咨询热线服务时间为：
招生报名期间早上08：30至晚上21：30

未报名？点击报名

已报名登录

请输入新生身份证件号

请输入密码

请输入验证码 9NGE

登录

忘记密码？

（推荐浏览器：谷歌浏览器）

图 3

（三）按适龄儿童实际情况填写证件类型及号码、图片验证码，输入监护人手机号码。收取短信验证码后正确填写验证码信息进入下一步的填报资料。（如图 4、图 6）（注意：1. 关于适龄儿童及其监护人的户籍信息、居住证信息、原则上以 6

月 20 日信息采集结束时点与有关部门数据核验匹配结果为准，作为核验填报志愿的依据。2. 请家长真实准确填写相关信息。)

报名申请

适龄儿童身份证件类型 *

适龄儿童身份证件号 *

适龄儿童出生年月 *

图片验证码 *

监护人手机号 *

短信验证码 *

居民身份证户口簿

居民身份证

港澳居民居住证

台湾居民居住证

外国人签证证件

护照

其他

请输入验证码

HC3U

输入监护人手机号

短信验证码

点击发送验证码

温馨提醒：

1、关于适龄儿童及其监护人的户籍信息、居住证信息，原则上以6月20日信息采集结束时点与有关部门数据核验匹配结果为准，作为核验填报志愿的依据。

2、请您真实准确填写相关信息。

下一步

图 4

报名申请

适龄儿童身份证件类型 *

适龄儿童身份证件号 *

适龄儿童出生年月 *

图片验证码 *

监护人手机号 *

短信验证码 *

居民身份证户口簿

4

2012-03-07

U5JR

U5JR

188

短信验证码

点击发送验证码

温馨提醒：

1、关于适龄儿童及其监护人的户籍信息、居住证信息，原则上以6月20日信息采集结束时点与有关部门数据核验匹配结果为准，作为核验填报志愿的依据。

2、请您真实准确填写相关信息。

下一步

图 5

报名信息

适龄儿童证件类型 *

居民身份证/户口簿

适龄儿童证件号 *

41

适龄儿童出生年月 *

2012-03-07

图片验证

验证码

短信验证

温馨提示

短信验证码已发送，请注意查收！

确定

温馨提醒：

1、关于适龄儿童及其监护人的户籍信息、居住证信息，原则上以6月20日信息采集结束时点与有关部门数据核验匹配结果为准，作为核验填报志愿的依据。

2、请您真实准确填写相关信息。

下一步

图 6

【已报名登录】：报名期间，已报名的新生需要查看报名详情、填报志愿及网上确认录取的，家长可以通过页面上的“已报名登录”，进行相应操作。输入适龄儿童证件号或报名号，输入密码及验证码，点击“登录”。（图 7）

广州市民办学校初中一年级报名系统

1.首次登录不需要密码，提交后登录密码将发送到监护人手机。

2.网上操作先后不影响结果，建议错开报名高峰期。

3.证件号包含的字母一律为大写。

4.为了确保顺利完成网上报名，推荐使用Chrome浏览器。

5.招生政策详情指引。

6.招生报名系统操作指引。

7.技术咨询热线：83595359（只解答报名系统使用上的技术问题）。

技术咨询热线服务时间为：
招生报名期间早上08：30至晚上21：30

未报名？点击报名

已报名登录

请输入新生身份证件号

请输入密码

请输入验证码 6WY8

登录

忘记密码？

（推荐浏览器：谷歌浏览器）

图 7

三、详细报名流程

（一）【适龄儿童基本信息】：家长填写适龄儿童基本信息。

（1）按新生实际情况，填写新生姓名、民族、国籍等信息。

如适龄儿童是港澳台侨，或使用护照及其他证件登记基本信息时，需要填写“现居住地”信息。

确认信息无误后按“下一步”。（如图 8）

适龄儿童基本信息		居住证信息		毕业小学信息		监护人信息	
适龄儿童基本信息							
适龄儿童姓名	李小明			适龄儿童身份证件号码	140105200805075760		
适龄儿童身份证件类型	居民身份证/户口簿			出生日期	2008-05-07		
性别	男			健康状况	健康或良好		
民族	汉族			港澳台侨	否		
国籍	中国			出生地	广东省广州市越秀区		
籍贯	北京市密云县						
户口所在地	北京市市辖区东城区						
户口详细地址	北京市东城区1号						
现居住地址	荔湾区2号						
下一步							

图 8

(2) 适龄儿童如使用护照或其他证件登记基本信息，需要上传相关能证明身份及居住所在区的证明资料（可扫描或拍照上传，最多可上传 3 张附件）（如图 9~图 12）

适龄儿童基本信息		居住证信息		毕业小学信息		监护人信息	
适龄儿童姓名	陈奕			适龄儿童身份证件号码	CXXD5448441		
适龄儿童身份证件类型	护照			出生日期	2013-04-17		
请上传适龄儿童有效身份证件	选择图片			健康状况	健康或良好		
性别	男			港澳台侨	否		
民族	汉族			出生地	北京市市辖区东城区		
国籍	安道尔			现居住地所在区	荔湾区		
籍贯	天津市市辖区和平区						
户口所在地	北京市县延庆县						
户口详细地址	北京市县延庆县						
现居住地址	广州市荔湾区一号楼						
下一步							

图 9

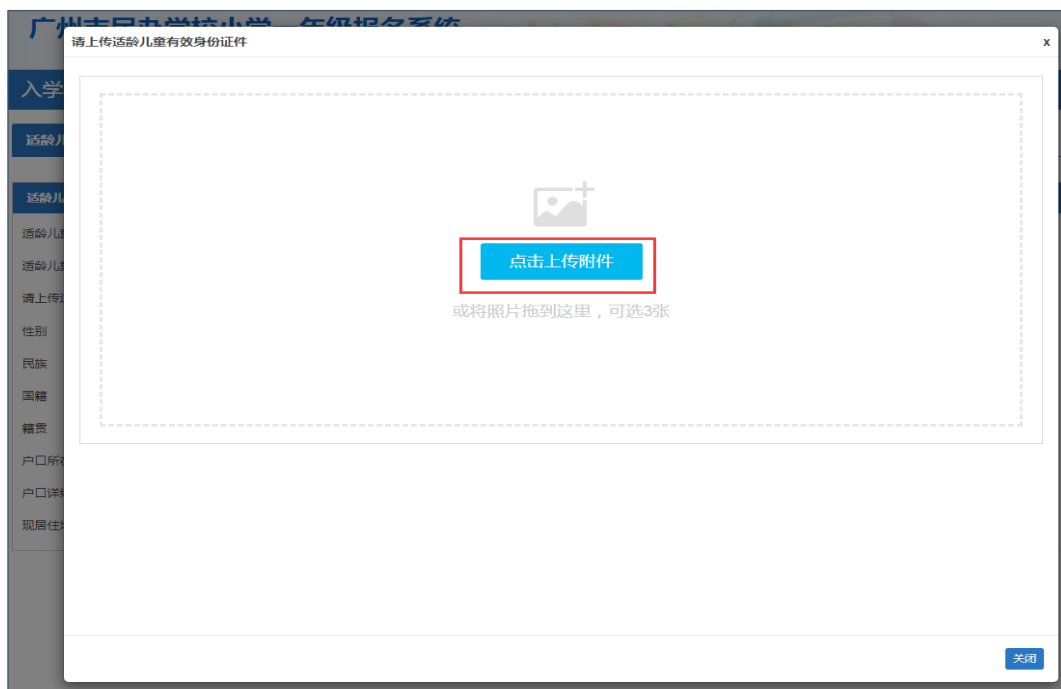


图 10

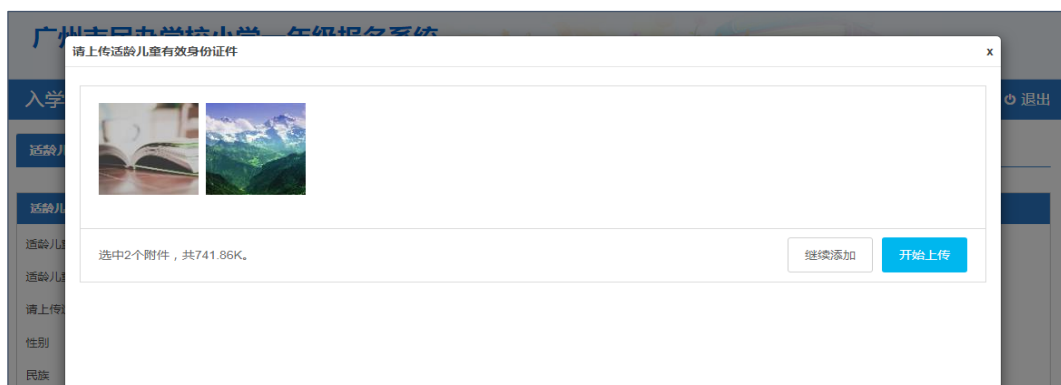


图 11



图 12

(二)【居住证信息】: 输入适龄儿童与居住证持有人的关系、持有人身份证号码及其他相关信息。(注意: 如适龄儿童及其监护人均无居住证,“适龄儿童与居住证持有人的关系”请选择“其他”。选择后居住证信息为非必填。)(图 13)
确认信息无误后按“下一步”。

适龄儿童基本信息
居住证信息
毕业小学信息
监护人信息

居住证信息（温馨提醒：如适龄儿童及其监护人均无居住证，“适龄儿童与居住证持有人的关系”选择“其他”。）

适龄儿童与居住证持有人的关系	父亲	姓名	
身份证号码		居住证住址所在区	荔湾区
现居住地址	荔湾区2号		
有效期限	2019-06-01	至	2020-06-01

上一步
下一步

图 13

（三）【毕业小学】：填写新生小学毕业所在地及学校名称等信息。

如新生小学毕业所在地为广州市，则无需手动输入毕业小学信息，系统将会自动匹配毕业小学信息。非广州毕业生或因个别原因不能自动匹配，则手工填写毕业小学信息。（注意：在广州市外籍人员子女学校就读的学生，“毕业所在地”请选择“其他”。）（图 14）

资料填写完毕后确认无误可进行下一步操作。

适龄儿童基本信息
居住证信息
毕业小学信息
监护人信息

毕业小学信息（温馨提醒：在广州市外籍人员子女学校就读的学生，“毕业所在地”请选择“其他”。）

毕业所在地	辽宁省大连市西岗区	毕业学校名称	辽宁小学
毕业班级	六年级1班	全国学籍号	C

上一步
下一步

图 14

（四）【监护人信息】：家长填写监护人信息，包括适龄儿童与监护人关系、监护人详细资料等。（注意：请持有其他证件类型类型的监护人，“身份证类型”请选择“其他”，并填写相关的信息。）（图 15-图 16）

操作步骤：

- （1）选择监护人是否唯一监护人。
- （2）如只有一个监护人，只需要填写监护人一信息即可。如果不是，继续填写监护人二的相关信息，操作方法同监护人一。
- （3）确认无误请按“提交”。

适龄儿童基本信息
居住证信息
毕业小学信息
监护人信息

监护人信息（温馨提醒：请持有其他证件类型类型的监护人，“身份证件类型”选择“其他”，并填写相应的信息。）

是否唯一监护人	否
监护人一信息	是

图 15

[适龄儿童基本信息](#)
[居住证信息](#)
[毕业小学信息](#)
[监护人信息](#)

监护人信息 (温馨提醒: 请填写有监护权的监护人, “身份证件类型”选择“其他”, 并填写相应的信息。)

是否唯一监护人 是

监护人一信息

关系	父亲	家庭成员或监护人姓名	
身份证件类型	居民身份证	民族	汉族
证件号		手机号码	
户口所在地	北京市市辖区西城区		

[上一步](#)
[提交](#)

图 16

(五)【完成信息填报】:请家长确认所填信息是否无误,如确认信息无误请按“提交”。提交成功后系统即向监护人手机发送随机密码的短信。家长可凭此短信密码重新登录系统查看资料及完成其他相关操作。(图 17-图 18)

[适龄儿童基本信息](#)
[居住证信息](#)
[毕业小学信息](#)
[监护人信息](#)

监护人信息 (温馨提醒: 请填写有监护权的监护人, “身份证件类型”选择“其他”, 并填写相应的信息。)

是否唯一监护人 是

监护人一信息

关系	父亲	家庭成员或监护人姓名	
身份证件类型	居民身份证	民族	汉族
证件号	44011226	手机号码	
户口所在地	北京市市辖区西城区		

[上一步](#)
[提交](#)

确认提示

温馨提醒:
 1、关于适龄儿童及其监护人的户籍信息、居住证信息,原则上以6月20日信息采集结束时点与有关部门数据校验匹配结果为准,作为校验填报志愿的依据。
 2、请您真实准确填写相关信息。
 确认所填信息无误吗?

[确定](#)
[取消](#)

图 17

[监护人信息](#)

提交成功

温馨提示

1、尊敬的家长,您好!相关资料已提交成功。您再次登录系统的随机密码为: **437269**,稍后将会通过短信发送到监护人手机上,请勿泄露,并及时修改密码。
 2、短信接收与所在区域信号有关,在规定时间内凭此密码重新登录系统查看监护人手机号码等信息是否填写正确,如果有误请及时更正。

[确定](#)

[上一步](#)
[提交](#)

图 18

四、志愿学校填报

采集信息阶段结束后,家长需登录报名系统进行填报志愿信息。志愿学校选择为平行志愿,至少选择 1 所学校,最多可填报 2 所。

操作步骤:

(1) 选择志愿学校所在区 (图 19)

志愿学校信息 (志愿学校选择不分先后, 至少选择1所学校, 可以填报2所)

请选择志愿学校所在区: --请选择--

志愿学校: --请选择-- 越秀区 [选择] [清空]

志愿学校: 点击右侧按钮选择 [选择] [清空]

图 19

(2) 选择志愿学校

输入学校名称或输入关键字按“搜索”进行志愿学校查找，也可通过翻页来查找学校。确认填报的学校请点击“选择该学校”。(图 20)

请选择学校

机构名称: --请选择-- 请输入学校名称或关键字 [搜索]

共 4 条 1/1 每页 20 << < > >>

	名称 / 代码
[选择该学校]	广州市越秀区汇泉学校(民办初一) / 440104000119
[选择该学校]	广州市越秀区明德实验学校(民办初一) / 440104002098
[选择该学校]	广州市越秀区雄鹰学校(民办初一) / 440104023004
[选择该学校]	广州培道实验学校(民办初一) / 440104023005

图 20

(3) 确认信息后请下拉页面到最底部按“提交”键。请仔细阅读提示，按“确认”键则提交成功。(图 21-图 23)

监护人信息

是否单亲: 是

监护人一信息

关系: 父亲 家庭成员或监护人姓名: 黄奕

身份证件类型: 居民身份证/户口簿 身份证件号: 4452

民族: 汉族 手机号码: 180

户口所在地: 北京市市辖区崇文区

[提交]

图 21

确认提示

温馨提示: 请您真实准确填写相关信息。
确认所填信息无误吗?

[确定] [取消]

图 22



图 23

五、【网上确认】：志愿学校填报后，各区对符合其招生条件的学生进行电脑派位，家长需再次凭适龄儿童报名信息及密码登录系统进行“确认录取”操作

- 操作步骤：
1. 家长通过【已报名登录】，使用适龄儿童证件及登录密码登录报名系统。
 2. 点击“网上确认”，对被派中的学校点击“**确认录取**”。（图 24-图 25）（**注意：如两所学校同时派中，则只能选择其中一所学校，且点击确认录取后，将不能更改录取结果。**）完成确认录取的操作。（图 26）



图 24

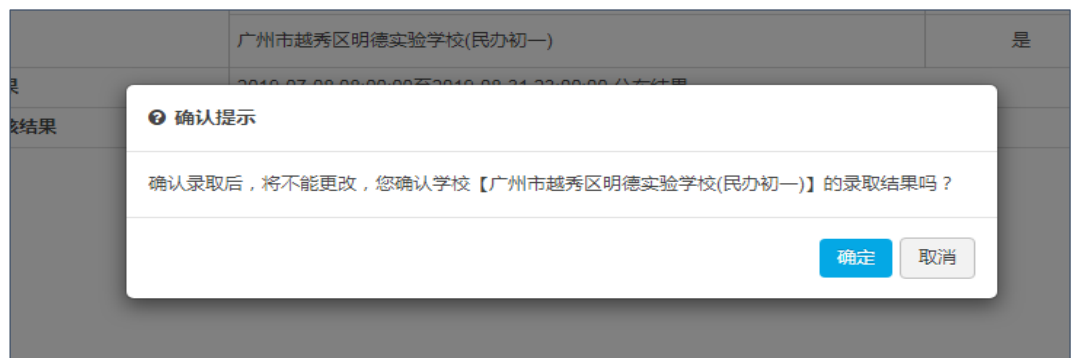


图 25



图 26

六、完成民办初一报名流程，可返回界面查看相关信息，包括【入学申请】、【网

上确认】及【打印预览】。

（一）【入学申请】：可在“已报名登录”中重新进入，在信息采集期间进行适龄儿童信息的修改。（图 27）

入学申请

网上确认

打印预览

修改密码 | 退出

适龄儿童基本信息

适龄儿童姓名

适龄儿童身份证件类型

性别

民族

国籍

籍贯

户口所在地

户口详细地址

现居住地址

居民身份证

女

汉族

阿尔及利亚

广东省韶关市浈江区

广东省深圳市福田区

适龄儿童身份证件号码

出生日期

健康状况

港澳台侨

出生地

现居住地所在区

2013-06-26

健康或良好

台湾同胞

天津市蓟县

黄埔区

居住证信息

适龄儿童与居住证持有人的关系

姓名

身份证号

居住证住址所在区

现居住地址

有效期限

父亲

天河区

2020-04-01 至 2020-04-13

毕业小学信息

毕业所在地

毕业学校名称

毕业班级

全国学籍号

广东省韶关市始兴县

六年级1班

监护人信息

是否唯一监护人

监护人一信息

关系

身份证件类型

证件号

户口所在地

家庭成员或监护人姓名

民族

手机号码

是

母亲

港澳居民居住证

吉林省辽源市东丰县

维吾尔族

提交

图 27

（二）【网上确认】：家长对志愿学校申请情况进行查看，及对被派中的学校进行“确认录取”操作。（图 28）

入学申请	网上确认	打印预览	修改密码 退出
志愿学校信息	拟读学校名称	是否派中	是否确认录取
注册结果	广州市越秀区汇景学校(民办初一)		
区教育局审核结果	广州市越秀区明德实验学校(民办初一)		

图 28

(三) 【打印预览】可查看本次报名的信息及打印“入学申请表”。(图 29)

入学申请

网上确认

打印预览

修改密码 | 退出

报读学校信息

基本信息

适龄儿童姓名		适龄儿童身份证件类型	居民身份证
适龄儿童身份证件号码		性别	女
民族	汉族	健康状况	健康或良好
国籍	阿尔及利亚	港澳台侨外	台湾同胞
籍贯	广东省韶关市浈江区	户口地址	广东省深圳市福田区
户口详细地址		现居住地	
出生地			

居住证信息

适龄儿童与居住证持有人的关系	父亲	姓名	
身份证号码		居住证住址所在区	天河区
现居住地址		有效期限	2020-04-01至2020-04-01

毕业小学信息

毕业所在地	广东省韶关市始兴县	毕业学校名称	
毕业班级	六年级1班		

监护人信息

是否唯一监护人	是		
监护人一			
关系	母亲	家庭成员或监护人姓名	
身份证件类型	港澳居民居住证	证件号	
民族	维吾尔族	手机号码	
户口所在地	吉林省辽源市东丰县		

打印申请表

图 29

七、其他功能

(一) 【退出】

为确保报名信息保密，请报名完成后按“退出”。(图 30)

广州市民办学校初中一年级报名系统

入学申请

网上确认

打印预览

修改密码 | 退出

图 30

(二) 【修改密码】

报名完成后系统即发送随机密码，如要修改密码，请点击页面右上方修改密码进行密码更改并按“保存”。(图 31-图 33)



图 31

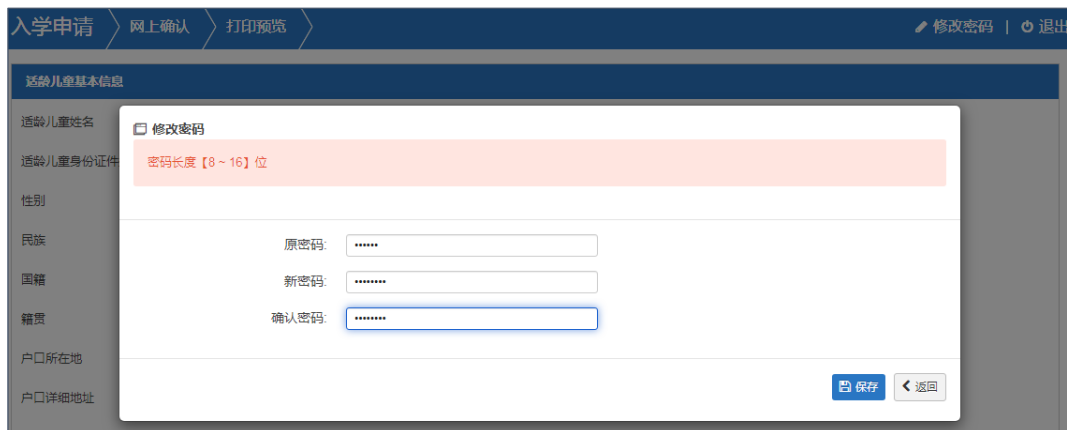


图 32

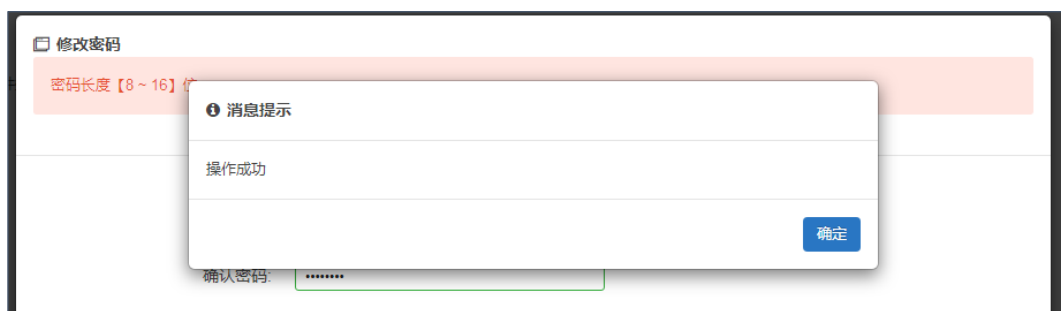


图 33

(三)【忘记密码】: 家长可通过报名系统页面上的“忘记密码”按钮进行忘记密码重设, 输入新生证件号、监护人手机号码、验证码即可找回密码(图 34-图 35)



图 34



图 35